


# Einbauanleitung FSE

**Beitrag von „imcoref“ vom 11. Oktober 2006 um 17:04**

hallo liebe treg-freunde,

habe meine "androhung" wahr gemacht und ein kleines manual zum fse-einbau verfasst... 

es umfasst ca.12 Seiten und ist reichlich illustriert

da es von der dateigröße für´s forum zu groß ist, schicke ich es gerne per email zu.

Vielleicht geben mir die SysOps mehr speicherplatz...  

ich hoffe, es hilft dem ein oder anderen!

falls fehler oder anregungen: pn an mich

lieber grüße


svn

PS.: wenn die monitor-kopfstützen mit HD-Player und Navi-Anbindung drin sind, poste ich das auch hier als manual

---

**Beitrag von „HoomerS“ vom 15. Oktober 2006 um 17:36**

Hallo,

für welche Geräte hast Du die Einbauanleitung verfasst? 

Grüße HoomerS

---

**Beitrag von „imcoref“ vom 16. Oktober 2006 um 03:19**

Werter Herr Simpson!

Ich persönlich habe die Sony HCB300 eingebaut.

Die Einbauanleitung kann natürlich für jede andere FSE (Parrot, Nokia) genutzt werden, da sie sich im Anschluss nicht unterscheiden..

Liebe Grüße

Sven

---

### Beitrag von „cindyratte“ vom 20. November 2006 um 07:25

Hallo Sven,

kannst Du mir die Anleitung bitte mal zusenden?

Hier meine Adresse: [stefan.martikke@t-online.de](mailto:stefan.martikke@t-online.de)


Veilen Dank und Gruß Stefan

---

### Beitrag von „darkdiver“ vom 20. November 2006 um 08:30

#### [Zitat von imcoref](#)

hallo liebe treg-freunde,

habe meine "androhung" wahr gemacht und ein kleines manual zum fse-einbau verfasst... 

es umfasst ca.12 Seiten und ist reichlich illustriert

da es von der dateigröße für´s forum zu groß ist, schicke ich es gerne per email zu.

Vielleicht geben mir die SysOps mehr speicherplatz...  

ich hoffe, es hilft dem ein oder anderen!

falls fehler oder anregungen: pn an mich

lieber grüße

svен

PS.: wenn die monitor-kopfstützen mit HD-Player und Navi-Anbindung drin sind, poste ich das auch hier als manual

Alles anzeigen

Super Sache, würdest du diese Anleitung hier einstellen? Wobei mit vielen Bilder wird sie wohl für einen Upload zu heftig sein. Sende sie doch bitte an [Bilder@touareg-freunde.de](mailto:Bilder@touareg-freunde.de) und ich stelle sie für dich ein. 🐼

Vielen Dank

Eric

---

### **Beitrag von „imcoref“ vom 29. November 2006 um 15:03**

War im Urlaub...

So, die Datei ist raus und müsste demnach bald online gehen..

Vielleicht kann darkdriver dann mal den Link posten?!

und nochmal die Bitte: wenn ihr Verbesserungsvorschläge habt, kurze PN an mich

Sven

---

### **Beitrag von „Hagen“ vom 29. November 2006 um 15:20**

[Zitat von imcoref](#)

...darkdriver...

...und wieder einer...



---


### **Beitrag von „imcoref“ vom 30. November 2006 um 09:12**

[Hagen](#): du hast ne PN

@darkdriver: pdf liegt bei dir bei gmx.de

---

### **Beitrag von „imcoref“ vom 2. Dezember 2006 um 16:18**

darkdiver (auch ich hab's jetzt gerafft, dass manche Leute lieber im Dunkeln tauchen als fahren ) , war so freundlich, meine FSE zu uppen unter dem folgenden Link:

<https://www.touareg-freunde.de/forum/showthread.php?t=5928>

vielen herzlichen dank 

sven

---

### **Beitrag von „imcoref“ vom 4. Februar 2007 um 11:24**

in Kürze wird unter dem unten genannten Link ein Update für die Parrot CK3000 zur Verfügung stehen...