

Belegung der Sicherungen

Beitrag von „andreas“ vom 18. April 2006 um 17:46

Hallo Zusammen,

ich habe heute festgestellt, dass die Angaben zur Belegung der Sicherungen in der Bedienungsanleitung unvollständig und teils widersprüchlich zu den Fusecards sind. Hintergrund ist mein Wunsch, das ABS und ESP für Geländeeinsätze abschalten zu können. Nun habe ich mir mal die Mühe gemacht, sämtliche 114 Sicherungsplätze listenmäßig aufzuführen. Da die Fusecards aber nur Symbole enthalten, sind einige Rätsel nicht zu lösen. Vielleicht kann mir jemand weiterhelfen, die unklaren Sicherungen sind gelb hinterlegt und mit einem "?" versehen.

Gruß
andreas

Beitrag von „Thanandon“ vom 18. April 2006 um 18:27

Habe alle Strompläne usw iregndwo als pdf abgespeichert (über 1GB Touareg Stuff 😊)
habe diese vor kurzem 007 geschickt, vielleicht kann er sie dir kurz schicken

Beitrag von „andreas“ vom 18. April 2006 um 21:10

Mir würde völlig reichen, die fehlenden/unklaren Belegungen zu erfahren:

links:

Nr. 6, 21, 25, 26, 34, 36, 39, 40, 49, 50 und 53

rechts:

Nr. 8, 29, 31, 42, 51 und 52

Gruß
andreas

Beitrag von „Otto“ vom 18. April 2006 um 21:40

Kann mir mal jemand sagen, wo ich bei meinem T-Reg die Sicherungen finde?
Das isat eine ernst gemeinte Anfrage.
Gruß Otto

Beitrag von „andreas“ vom 18. April 2006 um 21:47

In den beiden seitlichen Stirnseiten (links und rechts) der Armaturentafel. 

Gruß
andreas

Beitrag von „andreas“ vom 19. April 2006 um 17:59

Ich habe heute mal die Sicherungen "probiert".
Vor dem Versuch war nur ein Fehler im Speicher:

Zitat

Adresse 09: Zentrale Elekt.
STG: 7L6 937 049 M
Bauteil: 3001
Codierung: 0103676
WSC #: WSC 31414
1 Fehler gefunden:
00907 - Eingriff Lastmanagement
000 - -

Alles anzeigen

Was der Fehler wieder zu bedeuten hat, ist mir aber unklar, im MFD gab es zuvor keine

Anzeige. 🗨️

Nach dem Entfernen der Sicherungen sah es dann gem. Anhang schon anders aus. 🤔

Beim nächsten Mal werden die entsprechenden Sicherung einzeln geprüft, d.h. nach jder Sicherung wird der Fehlerspeicher ausgelesen und zurückgesetzt. 😊

Gruß
andreas

Beitrag von „Otto“ vom 19. April 2006 um 21:41

Vielleicht bin ich zu doof, die Sicherungen zu finden, aber links und recht an der Armaturentafel ist bei mir nur ein Auslass für die Lüftung, der bei geschlossener Tür die Luft in die Tür weiterleitet.

Gruß Otto

Beitrag von „hansasel“ vom 19. April 2006 um 21:57

@ otto....

genau und diese blenden mit dem luftungsgitter entfernen, darunter sind links und rechts sicherungen...



@ andereas....

was ist mit den sicherungen in sicherungsbox wasserkasten und unter dem fahrersitz?? brauchst du diese nicht? 😊

das mit dem fehler lastmanagment ist "normal", dieses wird gesetzt, sobald ein verbraucher wegen zu geringer boardspannung ausgeschaltet wird, sodas die batterie volle ladespannung bekommt.


p.s.: nach deiner fehlerauslese bräuchten verteiler- und automatikgetriebe ein software update, sind noch die alten datenstände.. 😊

Beitrag von „andreas“ vom 19. April 2006 um 22:47

Ups, danke für den Tipp mit dem Update, 
das kann dann gleich mit gemacht werden, wenn dem Touareg der Linksdrall abgewöhnt wird.



Die Sicherungen im Wasserkasten und unterm Sitz sind ja eindeutig beschrieben, und für das ABS und ESP auch nicht so bedeutend.

Die zu niedrige Bordspannung verunsichert mich allerdings, bei den beiden letzten Starts kam nämlich immer die Meldung "Klimaanlage aus" im MFD, auch schaltete sich die

Innenbeleuchtung sehr schnell aus. Nachtigall, ick hör dir trappen. 

Gruß
andreas

Beitrag von „hansasel“ vom 20. April 2006 um 09:02

habe hier mal eine liste mit den sicherungsbelegungen der kästen rechts. links schalttafel. den unter der schalttafel, fahrersitz und wasserkasten. vielleicht hilft das..... 

sind leider 2 teile da es zu groß ist. wenn es nicht zu entpacken geht, dann die endung .zip gegen .rar tauschen. kann leider keine .rar archive hochladen.

Beitrag von „Hagen“ vom 20. April 2006 um 09:17

Die ZIPs scheinen nicht in Ordnung zu sein. Lassen sich nicht öffnen.

Beitrag von „hansasel“ vom 20. April 2006 um 09:36

Zitat von Hagen

Die ZIPs scheinen nicht in Ordnung zu sein. Lassen sich nicht öffnen.

komisch, bei mir gehen sie.

mache heute abend mal eine pdf datei daraus und lade sie erneut hoch, bin auf der arbeit und hier klappt das nicht. 😊

Beitrag von „darkdiver“ vom 20. April 2006 um 10:35

hmm,

ich habe beide Zip Dateien runtergeladen und dann die erste ausgepackt und sie entpackt dann automatisch die zweite mit und siehe da.... Ein Word-Dokument mit über 766 KB 😊

Geht alles Prima!

Grüße

Eric

Beitrag von „Hagen“ vom 20. April 2006 um 10:38

Wir haben hier so einen komischen 7-Zip. Der packt das nicht. File is broken... 😞

Beitrag von „Otto“ vom 20. April 2006 um 20:32

Also, ich krieg diese Blenden für die Sicherungen an den seitliche Stirnseiten der Armaturentafel nicht ab. Hat vielleicht jemand einen Tip, wie ich die Dinger runterbekomme, bevor ich sie auseinanderbreche

Gruß Otto

Beitrag von „andreas“ vom 20. April 2006 um 20:48

Einfach unten in der Kerbe einen Schraubenzieher ansetzen und aufhebeln.
Die Blenden und auch die Clips sind sehr stabil, muss man etwas größer
dran ziehen, hört sich grausig an, ist bei mir aber immer heile geblieben.

Gruß
andreas


Beitrag von „dschlei“ vom 21. April 2006 um 00:23

Ich kann die Zips auch nicht öffnen!

Beitrag von „darkdiver“ vom 21. April 2006 um 08:26

hallo zusammen,

ich habe die Zips jetzt mal runtergeladen, entpackt und in PDF konvertiert.

Anbei das PDF, dass jetzt jeder aufmachen können sollte 

Grüße
Eric

Beitrag von „Hagen“ vom 21. April 2006 um 09:07



Danke, Eric! Das klappt jetzt. 

Beitrag von „Thanandon“ vom 21. April 2006 um 10:01

das ganze ist ja nicht wirklich ungefährlich....höchste vorsicht sei geboten....

Beitrag von „dschlei“ vom 21. April 2006 um 14:27

Danke Eric

Hat bei mir auch geklappt, und ist schon ausgedruckt!  

Beitrag von „andreas“ vom 21. April 2006 um 15:36

Merci, nun kommt Licht ins Dunkel. 

Beitrag von „dorfjunge“ vom 6. März 2016 um 13:21

Hallo
ich brauche auch die belegung der sicherungskästen.
wo kann ich das bekommen?
mfg

Beitrag von „coala“ vom 6. März 2016 um 20:41

Servus dorfjunge,


ein Post pro Frage reicht völlig aus, sinngemäßes Duplikat daher gelöscht.


Grüße
Robert

Beitrag von „dorfjunge“ vom 7. März 2016 um 08:25

Würde mich sehr sehr über eine Antwort bzw Hilfe zu dem Thema freuen.
ganz wichtig für mich die Sicherung der Heckscheibe bzw für den Stellmotor der Verriegelung.

Beitrag von „coala“ vom 7. März 2016 um 08:52

 Also wenn es dir partout nicht schnell genug geht, dann kauf dir eine Stunde Zugang bei erWin, da findest du alle Informationen - sogar exakt passend zu *deinem* Fahrzeug und *deiner* Belegung der Sicherungshalter: [KLICK](#)

Und wenn jetzt nochmal so ein Post kommt a la "ich brauch das wirklich ganz dringend" und/oder alles nochmal in identischer Form, dann lösche ich das kommentarlos, denn keiner will zig Male dasselbe lesen. Wenn es einer weiß, dann wird er dir schon antworten 

Danke für Beachtung und Grüße
Robert

Beitrag von „dorfjunge“ vom 7. März 2016 um 09:39

Sehr freundlich!!!
Dann lösche mich man gleich mit.

Beitrag von „mondy68“ vom 8. Oktober 2017 um 21:52

Kann mir jemand sagen wo ich die Sicherung für den Zuheizer beim R5 Bj. 2005 finde?

Beitrag von „mark1“ vom 8. Oktober 2017 um 23:18

Schau mal unten in diesem Thread, da gibt es eine PDF Datei...
Es ist wahrscheinlich Sicherung 4 auf der Fahrerseite links im Armaturenbrett

Gruss
Mark

Beitrag von „mondy68“ vom 9. Oktober 2017 um 08:03

Vielen Dank für die schnelle Antwort. Leider finde ich hier nirgendwo die PDF Datei zum downloaden.
Hat sie vielleicht jemand und kann sie mir schicken?

Beitrag von „coala“ vom 9. Oktober 2017 um 08:12

[Zitat von mondy68](#)

[...] Leider finde ich hier nirgendwo die PDF Datei zum downloaden. [...]

Servus,

hier ist sie doch... [KLICK](#)

Grüße
Robert

Beitrag von „mondy68“ vom 12. Oktober 2017 um 10:17

Vielen Dank.
War über Smartphone auf der Seite, da hat es nicht geklappt.
Über Laptop ging alles problemlos :.)

Beitrag von „CH_Touareg_V8“ vom 7. September 2022 um 11:48

[Zitat von Thanandon](#)

Habe alle Strompläne usw iregndwo als pdf abgespeichert (über 1GB Touareg Stuff 😊)
)
habe diese vor kurzem 007 geschickt, vielleicht kann er sie dir kurz schicken

Hi I know der Beitrag ist sehr alt. aber hast du vllt noch die Strompläne usw? bräuchte die ganz dringend, hab mir autodata geholt und siehe da umsonst für meinen Dicken sind keine Schaltpläne etc vorhanden....-.-