


Elektrische Spiegel nachrüsten


Beitrag von „DerMeerdorfer“ vom 30. Dezember 2005 um 12:29

Hallo Kollegens,

kann man mit vertretbarem Aufwand die elektrisch anklappbaren Außenspiegel nachrüsten?

Nachdem mein gesetzliches Glück öfters den Dicken bewegt und der Sicherheitsabstand am Garagentor das Dauersignal der Einparkhilfe unterschreitet  , wäre die Bestellung dieses Features eine gute Sache gewesen. Leider habe ich das damals verpennt.

Vielleicht habe ich ja Glück, und der Kabelbaum liegt schon, daß man nur die Spiegelhalter und den Schalter tauschen muß.

Ansonsten wird es wohl auf eine Familienpackung Chromkappen für die Außenspiegel hinauslaufen. 

Viele Grüße und einen guten Rutsch ins neue Jahr


Stefan

Beitrag von „dreyer-bande“ vom 30. Dezember 2005 um 13:56

Zitat von DerMeerdorfer

Hallo Kollegens,

kann man mit vertretbarem Aufwand die elektrisch anklappbaren Außenspiegel nachrüsten?

Nachdem mein gesetzliches Glück öfters den Dicken bewegt und der Sicherheitsabstand am Garagentor das Dauersignal der Einparkhilfe unterschreitet  , wäre die Bestellung dieses Features eine gute Sache gewesen. Leider habe ich das damals verpennt.

Vielleicht habe ich ja Glück, und der Kabelbaum liegt schon, daß man nur die Spiegelhalter und den Schalter tauschen muß.

Ansonsten wird es wohl auf eine Familienpackung Chromkappen für die Außenspiegel hinauslaufen. 🚗

Viele Grüße und einen guten Rutsch ins neue Jahr

Stefan

Alles anzeigen

Hallo,
da frag mal Deinen 😊 .
Falls Du noch keine beheizbaren Spiegelgläser hast.?
Das Stück kostet 219,50 Euro!

Gruß

Beitrag von „hansasel“ vom 30. Dezember 2005 um 15:46

sollte nicht sehr groß sein der aufwand. man braucht 2 neue spiegel, den schalter in der mittelkonsole. die ansteuerung geht ja über daten bus bis in die tür, also schon vorhanden. kann aber jetzt nicht genau sagen, ob alle türsteuergeräte gleich sind, so das man die funktion nur codieren muß. aber wenn man die kosten seite sieht, denke mal so um die 800€ wird das schon liegen.

Beitrag von „Grüner Dicker“ vom 16. Juli 2010 um 19:56

Hallo,
habe mir die elektrischen Außenspiegel, die passenden Steuergeräte und den Schalter für die Mittelkonsole komplett bei ebay ersteigert.
Dann alles ausgetauscht - fertig. Alles Steckerfertig.
Habe Touareg I und die Spiegel vom Faceliftmodell - funktioniert !

Beitrag von „sebastian85“ vom 17. Juli 2010 um 12:52

[Zitat von Grüner Dicker](#)

...die passenden Steuergeräte...

Woher wusstest du, ob die Steuergeräte "passend" sind?
Kannst du mal die Teilenummer einstellen?

Wenns hier wirklich nur um "Plug&Play" geht, sind die Teile morgen bestellt! 🤖

Danke,
Sebastian

Beitrag von „Grüner Dicker“ vom 17. Juli 2010 um 18:33

Hallo,
ich habe den Satz Spiegel, die Steuergeräte und den Schalter wie gesagt bei ebay ersteigert. Dort wurde in der Artikelbeschreibung angegeben, dass die Bauteile aus einem Fahrzeug stammen und nicht zusammengewürfelt sind. In Folge dessen konnte ich annehmen, dass die Einbauten zusammen passen.

Ich werde mal sehen, ob ich die Teilenummern herausbekomme.

Schöne Grüße

Beitrag von „dreyer-bande“ vom 17. Juli 2010 um 19:04

Hallo,
ist es geheim oder darfst du veröffentlichen wieviel du für das *Schnäppchen* bezahlt hast?

Gruß

Beitrag von „Grüner Dicker“ vom 18. Juli 2010 um 16:35

Hallo,

hat alles zusammen 225€ gekostet, war wirklich ein Schnäppchen, wenn man ein bisschen Geduld hat kann man echt sparen. Habe vorletzte Woche eine komplette Dachkosole incl. Homelink ersteigert für 105€ für 10€ Stecker und Einzelleitungen gekauft, Verbindungskabel gebaut, angeschlossen - fertig.

(Neupreis incl Einbau ca. 600€).

Schöne Grüße

Beitrag von „wyro“ vom 5. März 2011 um 14:40

[Zitat von Grüner Dicker](#)

angeschlossen - fertig.

(Neupreis incl Einbau ca. 600€).

Schöne Grüße

Hi, kann ich die Außenspiegel selber ohne Spezialwerkzeug abmontieren? Wie lange dauert diese Arbeit?

:)

Christian

Beitrag von „wyro“ vom 26. April 2011 um 22:16

Hallo zusammen,

kann mir jemand sagen wie lange es dauert beide Außenspiegel abzumontieren und wieder dranzumachen?

Viele Grüße

Christian

Beitrag von „Grüner Dicker“ vom 27. April 2011 um 10:19

Hallo wyro,

Die eigentliche Demontage und Montage der Außenspiegel dauert insgesamt ca. 1/2 Stunde. Die Türinnenverkleidung muß demontiert werden (pro Tür 4 Schrauben). Dann Türöffnerseilzug ausklipsen, sämtliche Verbindungsstecker abziehen. Dann kannst du von innen die Spiegel abschrauben.

Beitrag von „wyro“ vom 28. April 2011 um 08:30

.. Danke, jetzt bin ich einen Schrittweiter

.. hat jemand einen Tipp wo ich ein Handbuch in elektronischer Form finde?

:)

Christian

Beitrag von „Darragh“ vom 28. April 2011 um 10:51

[Zitat von wyro](#)

.. Danke, jetzt bin ich einen Schrittweiter

.. hat jemand einen Tipp wo ich ein Handbuch in elektronischer Form finde?

:)

Christian

Hallo Christian

Schau mal hier: [KLICK](#)

... registrieren, und gewünschte PDF-Datei downloaden....