

Anhängerkupplung elektrisch

Beitrag von „Hunsruecker“ vom 27. Dezember 2011 um 18:37

Hallo Leute,

hier ein Vorgeschichte. Am 23.12 ist mir einer hinten auf den Dicken aufgefahren. Er hat nur die hinter Beifahrerseite getroffen, von der Abschleppösenaufnahme richtung Aussenecke, mann sieht nicht viel.

Ich war Heute beim 😊 und er hat mir ein Kostenvoranschlag gemacht. Dort wurde auch die Anhängervorrichtung mit angeboten, ist ja nicht schlecht aber was mich stört ist Anhängervorrichtung elektr. mit der Teilenummer 7L6803921M.

War ich jedes mal blöd wenn ich die Vorrichtung abmontierthabe anstatt diese elektrisch einzuklappen. Ne spaß zur seite, Wo wäre das Steuergerät verbaut für die Steuerung der Kupplung?

Den Knopf müsste ich auch noch suchen.

Wäre schön wenn mir einer weiter helfen könnte.

MFG

Hunsrücker

Beitrag von „juma“ vom 28. Dezember 2011 um 11:10

Servus,

also WENN du eine elektrische AHK verbaut HÄTTEST, dann hättest du das bereits gemerkt 😞

Diese Kupplung kannst du nämlich nicht abnehmen, nur einfahren.

Der Knopf sitzt im Bereich des linken Staufachdeckels des Kofferraums, wenn er vorhanden ist. Es gibt irgendwo in den Tiefen des Forums ein Video von mir, wie das ganze aussieht. Finde es jetzt aber auf die Schnell nicht, da es mit dem iPad etwas umständlich ist. Vielleicht kann ja Robert mal schauen 😄

Und derjenige, der sucht, kann auch gleich schauen, wo das Steuergerät verbaut ist. 😞

Beitrag von „TouaregJunior“ vom 28. Dezember 2011 um 13:28

[Zitat von juma](#)

Es gibt irgendwo in den Tiefen des Forums ein Video von mir, wie das ganze aussieht. Finde es jetzt aber auf die Schnell nicht, da es mit dem iPad etwas umständlich ist

... so [HIER](#) -> Beitrag #6

(also das müsste das Video sein - soweit ich das dem Beitrag entnehmen kann - bei mir kann ich das Video aber nicht wiedergeben. Daher keine Garantie dass es das richtige Video ist :D)

Gruß vom Junior

Beitrag von „juma“ vom 28. Dezember 2011 um 13:45

Servus,

[Zitat von TouaregJunior](#)

... so [HIER](#) -> Beitrag #6

(also das müsste das Video sein - soweit ich das dem Beitrag entnehmen kann - bei mir kann ich das Video aber nicht wiedergeben. Daher keine Garantie dass es das richtige Video ist :D)

Gruß vom Junior

wunderbar! 🍻

Das ist es. Man muss es einfach runterladen (Rechte Maustaste, Ziel speichern unter...) und dann kann man es sich anschauen...aber mein Gott, ist das eine schlechte Qualität...ich mache glaube ich mal ein neues...

Aber immerhin sieht man, dass zu dem Zeitpunkt noch die Anschlußdose für den Stecker mit runter kam. Diese ist mittlerweile so schwergängig, dass obwohl die Kupplung mit Knopfdruck



ausfährt, man trotzdem dreckige Hände bekommt beim "Rausfummeln" der Dose 

Beitrag von „wolfibaun“ vom 28. Dezember 2011 um 16:20

Zitat von Hunsruecker

... Dort wurde auch die Anhängervorrichtung mit angeboten, ist ja nicht schlecht aber was mich stört ist Anhängervorrichtung elektr. mit der Teilenummer 7L6803921M.



...

...vielleicht wollte Dir Dein  auch nur ein schönes Weihnachtsgeschenk mit eAHK im KV machen 

Gruß
Wolfgang

Beitrag von „Hunsruecker“ vom 28. Dezember 2011 um 17:51

Zitat von wolfibaun

...vielleicht wollte Dir Dein  auch nur ein schönes Weihnachtsgeschenk mit eAHK im KV machen 

Gruß
Wolfgang

Hallo und danke für die schnelle Antwort.

Das wäre ja schön wenn es so einfach eben würde. Wie ich mal gelesen habe benötigt man ja noch ein Steuergerät da für.

Habe Heute den Kostenvoranschlag bei der Versicherung eingereicht, mal schauen was jetzt kommt.

Gruß

Hunsrucker.