

Hella LEDline

Beitrag von „Stein“ vom 12. Dezember 2009 um 14:24

Morgen,

ich werde bei meinem T von Hella die Dayline Tagfahrlichter einbauen (lassen) die flachen mit je 5LEDs und gebogen.

Hat einer die schon eingebaut, und wenn ja wohin?

Vielleicht auch ein Bild?

Gruß

Eric

Beitrag von „MikeFFB“ vom 12. Dezember 2009 um 15:26

Hi,

meinst du diese : http://www.tagfahrlicht.com/pdf/Kurz-Info_LEDDayFlex.pdf bzw. http://www.tagfahrlicht.com/index_de.html

Die habe ich mir auch schon mal angeschaut und denke das die Montage in die Wabengitter gut machbar wäre. Was haltet Ihr davon?

Gruß,

Markus

Beitrag von „Stein“ vom 12. Dezember 2009 um 16:52

Du meinst die Flex, hab aber keine lust 5 oder mehr Teile von 30mm Durchmesser anzubringen.

Genau heissen meine LEDayline in einem festen Gehäuse welches eine Rundung hat, bekomme sie erst nächste Woche, und werde dann mit meinen Nachbar der ein Hella Einbauservice hat

eine gute Stelle suchen.

Wenns gut aussieht gibts ein Foto wenn nix aussieht schrei ich laut Sch.....

Gruß

Eric

Beitrag von „Stein“ vom 23. Dezember 2009 um 06:17

So die LEDs sind drin, funktioniert optimal.:D

LEDs kosten so um die 200.-€.

Der komplette Einbau im Hella Center beim T 125.-€ alles Inkl. Merkelsteuer.

Ohne Licht leuchten sie extrem hell, mit Licht sind sie gedimmt.

Mache heut nachmittag Fotos.

Könnte sie einer für mich reinstellen, bei mir klappts nie.?

Mailadresse bitte über PN.



Eric

Beitrag von „juma“ vom 23. Dezember 2009 um 07:09

Servus,

Zitat von Stein

[...]Mache heut nachmittag Fotos.

Könnte sie einer für mich reinstellen, bei mir klappts nie.?


[...]



schon gelesen? [KLICK](#)

Dann KANN es nur klappen...🙏

Beitrag von „maui“ vom 23. Dezember 2009 um 14:23

es ist nachmittag.....

Beitrag von „Stein“ vom 23. Dezember 2009 um 18:03

Bilder sind an Stephan unterwegs, bei mir werden die immer so klein.🙄

 Eric

Beitrag von „dreyer-bande“ vom 23. Dezember 2009 um 18:47

[Zitat von maui](#)

es ist nachmittag.....

.....und dunkel draußen.

Beitrag von „juma“ vom 23. Dezember 2009 um 19:49

Servus,

[Zitat von Stein](#)

Bilder sind an Stephan unterwegs, bei mir werden die immer so klein. 😬

nunja...das ist die Miniaturansicht. Beim Draufklicken werden sie groß... 😊

Beitrag von „Stein“ vom 23. Dezember 2009 um 21:27

Schauandiekuk

Der Inhalt kann nicht angezeigt werden, da Sie keine Berechtigung haben, diesen Inhalt zu sehen.

Der Inhalt kann nicht angezeigt werden, da Sie keine Berechtigung haben, diesen Inhalt zu sehen.

Der Inhalt kann nicht angezeigt werden, da Sie keine Berechtigung haben, diesen Inhalt zu sehen.


- 1)Zündung aus
- 2)Zündung an = Tagfahrlicht an
- 3)Licht an = Tagfahrlicht gedimmt

Gruß

Eric

Beitrag von „ap11“ vom 23. Dezember 2009 um 21:57

Schön !

Und jetzt noch mal Bilder im Hellen ,damit man sieht ,wie die LED integriert sind -Bitte 

Alex.

Beitrag von „Stein“ vom 23. Dezember 2009 um 22:03

Da kannst du bis Weihnachten warten!




Beitrag von „Sittingbull“ vom 23. Dezember 2009 um 22:14

[Zitat von Stein](#)

Bilder sind an Stephan unterwegs, bei mir werden die immer so klein.

Hallo zusammen,

hier noch mal die Bilder von Eric 

Grüße von Stephan 

Beitrag von „ap11“ vom 24. Dezember 2009 um 07:41

Danke! Sieht ganz gut aus.Nur die Neigung nach innen sticht mir ein wenig ins Auge

Alex.

Beitrag von „Stein“ vom 24. Dezember 2009 um 11:27

Detailfotos-----

Der Inhalt kann nicht angezeigt werden, da Sie keine Berechtigung haben, diesen Inhalt zu sehen.

Der Inhalt kann nicht angezeigt werden, da Sie keine Berechtigung haben, diesen Inhalt zu sehen.

Der Inhalt kann nicht angezeigt werden, da Sie keine Berechtigung haben, diesen Inhalt zu sehen.

Der Inhalt kann nicht angezeigt werden, da Sie keine Berechtigung haben, diesen Inhalt zu sehen.



Beitrag von „dreyer-bande“ vom 24. Dezember 2009 um 12:21

Hallo Eric,
vielen Dank für die Fotos und die Informationen.
Wahrscheinlich schwimme ich mit meiner Meinung gegen den Strom?
Gleichwohl, irgendwie sieht das unpassend, unstimmig oder nicht passend zum Touareg aus.
.....und wenn ich die monetäre Situation betrachte?

Mein Ergebnis, ich fahre weiterhin mit den Hauptscheinwerfern.

Gruß

Beitrag von „ap11“ vom 24. Dezember 2009 um 12:24

Mein Optimum wäre ein Ersatz für die ohnehin nie genutzten Nebler. Also sozusagen Plug and Play. Nebler raus und LED rein. Da würde ich evtl. schwach werden

Alex.

Beitrag von „bluwe“ vom 24. Dezember 2009 um 12:34

[Zitat von dreyer-bande](#)

Hallo Eric,
vielen Dank für die Fotos und die Informationen.
Wahrscheinlich schwimme ich mit meiner Meinung gegen den Strom?

Mein Ergebnis, ich fahre weiterhin mit den Hauptscheinwerfern.

Gruß

Alles anzeigen

Zumindest schwimmst Du nicht allein gegen den Strom.



Beitrag von „Fisch“ vom 25. Dezember 2009 um 15:28

[Zitat von dreyer-bande](#)

... Gleichwohl, irgendwie sieht das unpassend, unstimmig oder nicht passend zum Touareg aus.

Sicherlich Geschmackssache, aber ganz meine Meinung. Da bin ich doch froh, mich damals für die AUDI LED's entschieden zu haben (<https://www.touareg->

freunde.de/showthread.php...hlight=audi+led). Mir wären Sie wie damals schon befürchtet viel zu schmal was dazu führt, dass sie sich nicht so perfekt in die Frontoptik integrieren und eher wie Fremdkörper aussehen, sorry.

Gruß Fisch

Beitrag von „Stein“ vom 25. Dezember 2009 um 17:09

Ihr seid ja so gemein, ich muss gleich weinen



ERic

Beitrag von „ap11“ vom 25. Dezember 2009 um 17:12

[Zitat von Stein](#)

Ihr seid ja so gemein, ich muss gleich weinen

ERic

So ist das im Leben. Also ich hab auch kein LED und finds deshalb auch richtig Schei....
:D:D:D:D

Alex.

Beitrag von „ak0303“ vom 26. Dezember 2009 um 00:28

Ich finde das die Audi LED besser passen! Aber ist Geschmackssache und im dunkeln sehen die von Eric auch nicht schlecht aus! 😊 Ich bin aber echt nicht für dehn LED Wahn zu begeistern, der neue Q7 die Front: (👉)

Beitrag von „dschlei“ vom 26. Dezember 2009 um 05:09

Bie meinem neuen Passat kann ich die Nebelscheinwerfer mittels VAG-Com als Tagesfahrlicht programmieren, d. h., die Xenons gehen nicht an, sondern die Nebeldinger, wenn ich kein Licht eingeschaltet habe. Ausserdem kann man die auch in der Leistung reduzieren, und ich hab sie auf 85% gesetzt, und kann daher annehmen, dass die Birnen so gut wie nie durchbrennen.

Geht das eventuell beim Touareg auch?

Beitrag von „ap11“ vom 26. Dezember 2009 um 08:43

[Zitat von ak0303](#)

Ich bin aber echt nicht für dehn LED Wahn zu begeistern, der neue Q7 die Front: (👉)

Ebenso! Der neue Q7 sieht von vorn aus, als hätte er eine Nacht in einer Tuningbude zwischen lauter aufgepimpten A3 und A4 herumgestanden. Ich finde die LED in den Lampen in immer wieder verschiedenen Kringeln langsam peinlich

Alex.

Beitrag von „Sittingbull“ vom 26. Dezember 2009 um 09:15

[Zitat von dschlei](#)

Bie meinem neuen Passat kann ich die Nebelscheinwerfer mittels VAG-Com als Tagesfahrlicht programmieren... Geht das eventuell beim Touareg auch?

Hallo Dietmar,

leuchten die dann gelb, wie die US-Standlichter? Geht leider beim Touareg nicht, wäre auch mein Favorit 😊

Grüße von Stephan 😊

Beitrag von „ak0303“ vom 26. Dezember 2009 um 11:01

[Zitat von ap11](#)

Ebenso! Der neue Q7 sieht von vorn aus, als hätte er eine Nacht in einer Tuningbude zwischen lauter aufgepimpten A3 und A4 herumgestanden. Ich finde die LED in den Lampen in immer wieder verschiedenen Kringeln langsam peinlich

Alex.

[OT] So etwas schlimmes wie den Q7 von vorn hab ich noch nie gesehen! Da gefällt mir das vor FL mit den schwarzen Scheinwerfern 100% besser 😊 [/OT]

Beitrag von „Ex-Audifahrer“ vom 26. Dezember 2009 um 11:03

[Zitat von ap11](#)

Ebenso! Der neue Q7 sieht von vorn aus, als hätte er eine Nacht in einer Tuningbude zwischen lauter aufgepimpten A3 und A4 herumgestanden. Ich finde die LED in den Lampen in immer wieder verschiedenen Kringeln langsam peinlich

Alex.

Halo Alex,

da kann ich nur uneingeschränkt zustimmen!! Mittlerweile sind ca. 80% der Golf II und 70% der alten 3erBMW mit LED nach(auf-)gerüstet. Bin froh, dass der Touareg keine hat. Bei der

Vorstellung der ersten Audi-LED fand ich es nicht schlecht, war etwas Neues.

Beitrag von „dreyer-bande“ vom 26. Dezember 2009 um 13:53

[Zitat von bluwe](#)

Zumindest schwimmst Du nicht allein gegen den Strom. 🤖🎅

Hallo,
da bin ich aber froh doch nicht allein zu sein. 😊

Gruß

Beitrag von „Stein“ vom 26. Dezember 2009 um 14:50

Zum Glück muss es ja nur mir gefallen.

Gruß
Eric

Beitrag von „ak0303“ vom 26. Dezember 2009 um 16:15

[Zitat von Stein](#)

Zum Glück muss es ja nur mir gefallen.

Gruß
Eric

Da hast du vollkommen recht 😊

Beitrag von „dschlei“ vom 26. Dezember 2009 um 17:28

[Zitat von Sittingbull](#)

Hallo Dietmar,

leuchten die dann gelb, wie die US-Standlichter? Geht leider beim Touareg nicht, wäre auch mein Favorit 😊

Grüße von Stephan 😊

Das tun sie nicht, weil ich halt die normalen Birnen drin habe. Aber es waere eventuell ne gute Idee, die gegen gelbe LED Lampen (aehnlich wie diese hier <http://store.ijdmtoy.com/JDM-Luxer1-Spi...-Lights-s/3.htm>) aus zu tauschen.

Hier bekommt man auch recht preisguenstige LED Lampen fuer innen und die Nummernschildbeleuchtung (etwa diese hier <http://cgi.ebay.com/High-Power-36m...=item5ad574fc36>)